

Free Downloads of Build Instructions, Assembly Booklets & How To Guides

## **BuildInstructions.com**



READ THIS FIRST • À LIRE EN PRIORITÉ • BITTE BEACHTE • LEE ESTO PRIMERO LEGGI PRIMA QUESTO • В ПЕРВУЮ ОЧЕРЕДЬ ПРОЧИТАЙТЕ ЭТО • 最初にお読みください。 • 请优先阅读

THROUGH THE INSTRUCTIONS IN THIS BOOKLET CAREFULLY. A pair of plastic cutters is required to remove the plastic components in this kit from their frame. We advise using a mouldline scraping tool to clean up the parts. To assemble your model you will need plastic glue. Games Workshop sells Citadel Fine Detail Cutters, Citadel Mouldline Remover and Citadel Plastic Glue, but does not recommend these products for use by children under the age of 16 without adult supervision.

AVANT D'ASSEMBLER VOS FIGURINES, VEUILLEZ LIRE ATTENTIVEMENT LES INSTRUCTIONS DE CE LIVRET.

Une pince coupante est requise pour détacher chaque élément de sa grappe. Nous vous recommandons l'utilisation d'un grattoir pour ébarber les éléments. Pour l'assemblage, vous aurez également besoin de colle plastique. Games Workshop commercialise les Pinces de Précision Citadel, l'Ébarboir Citadel et la Colle Plastique Citadel, mais n'en recommande pas l'utilisation pour des enfants de moins de 16 ans sans la supervision d'un adulte.

POR FAVOR, LEE CUIDADOSAMENTE ESTE LIBRETO
DE INSTRUCCIONES ANTES DE EMPEZAR A MONTAR LAS
MINIATURAS. Te harán falta unas tenazas para plástico a fin de separar
las piezas de la matriz. También aconsejamos una herramienta para
rebabas a fin de limpiar cada pieza. Para montar la miniatura necesitarás
pegamento para plástico, Games Workshop vende Tenazas Citadel,
Herramientas para rebabas Citadel y Pegamento para plástico Citadel, pero
no recomienda estos productos a menores de 16 años sin la supervisión de
un adulto.

DIE ANWEISUNGEN IN DIESER ANLEITUNG AUFMERKSAM DURCHLESEN. Du benötigst einen Kunststoffseitenschneider, um die Kunststoffbauteile aus dem Gussrahmen herauszutrennen, und Kunststoffkleber, um die Miniatur zusammenzubauen. Außerdem empfehlen wir, die Bauteile vorher mit einem Gussgratentferner zu saubern. Games Workshop bietet Präzisions-Kunststoffseitenschneider von Citadel sowie Citadel-Kunststoffkleber an, empfiehlt aber, dass Kinder unter 16 Jahren diese nur unter Aufsicht eines Erwachsenen benutzen.

PRIMA DI ASSEMBLARE LE TUE MINIATURE LEGGI ATTENTAMENTE TUTTE LE ISTRUZIONI DI QUESTO LIBRETTO. Sono necessarie un paio di tronchesine per plastica per staccare i componenti dai loro sprue. Consigliamo di usare un attrezzo apposito per pulire i componenti. Per assemblare il modello avrai bisogno di colla per plastica. Games Workshop vende Tronchesine di precisione Citadel, Attrezzo per ripulire Citadel e Colla per plastica Citadel, ma non consiglia questi prodotti ad un pubblico minore di 16 anni senza la supervisione di un

RUS Кусачки для пластика нужны для снятия пластиковых элементов набора с рамок. Для зачистки деталей рекомендуем использовать инструмент для удаления дефектов. Для сборки модели вам понадобится клей для пластика. Компания "Games Workshop" предоставляет кусачки "Citadel Fine Detail Cutters", инструмент для удаления дефектов "Citadel Mouldline Remover" и клей для пластика "Citadel Plastic Glue", но не рекомендует эти изделия к использованию детьми младше 16 лет без надзора взрослых.

**E**五 本キット内のフレームからプラスチックパーツを切り 離すためには、ニッパーが必要です。パーツのモールドを平 らにするには、専用ツールの使用をお勧めいたします。本キットの組み立てには、プラ用接着剤が必要です。ゲームズワークショップはシタデル・ニッパー、プラ用接着剤、シタデル・モールドラインリムーバーを販売しておりますが、16歳以下の子供が大人の監督なしにこれらの道具を使用されることをお勧めしません。

你需要一把模型剪将塑料部件从板件上剪下来。我们建议使用分模线刮刀来处理零件。组装时你还需要用到模型胶水。你可以从 Games Workshop 处购买到 Citadel Fine Detail Cutter 模型剪、Citadel Mouldline Remover 分模线刮刀和 Citadel Plastic Glue 模型胶,但 16 岁以下儿童不得在没有成年人监护的情况下使用这些产品。



Choose the unit you want to build . Choisissez l'unité à assembler . Escoge la unidad que quieres montar Wähle die Einheit, die du bauen möchtest • Scegli l'unità che vuoi assemblare • Выберите отряд для сборки 組み立てたいユニットを選択・选择您想拼裝的单位




Spiterider Lancers • Lanciers Coursefiel • Lanceros en Dracofatas • Drachenkäfer-Lanzenreiter • Lancieri del Rancore Пансьеры Ненависти • スパイトライダー・ランサー • 怨恨抢骑兵





Revenant Seekers • Veneurs Revenants • Aparecidos Buscadores • Sucher-Waldgeister • Redivivi Inseguitori Призраки Ловчие • レヴェナント・シーカー • 幽魂捜寻者



## EXPLANATION OF SYMBOLS • EXPLICATION DES SYMBOLES • EXPLICACIÓN DE SÍMBOLOS ERLÄUTERUNG DER SYMBOLE • LEGENDA DEI SIMBOLI • РАСШИФРОВКА СИМВОЛОВ イコン解説・符号说明




- · Variant assembly
- · Variante d'assemblage
- · Variante de montaje
- · Bauvariante
- Assemblaggio alternativo
- Варианты сборки
- ・組み立てパリエーション
- 多种组装方式
- · Choice of parts
- · Choix d'éléments
- Modelos de componentes
- · Auswahl an Teilen
- · Scelta di componenti
- Выбор деталей ・パーツの選択
- 。 选择部件





- · Do not glue the components
- Ne pas coller les éléments
- · No pegar los componentes
- · Bitte die Teile nicht kleben
- · Non incollare i componenti
- Не склеивайте детали
- このパーツは接着不可 • 请勿粘接





- · Stage complete
- · Étape terminée
- · Paso completado
- · Schritt abgeschlossen
- · Fase completa
- Этап завершён
- このスチージの完成
- 完成















- Choose the variant you want to build
- Choisissez la variante à assembler
- Elige qué versión quieres montar
- · Wähle die Variante, die du bauen möchtest
- Scegli la variante che vuoi assemblare
- Выберите тот вариант, который хотите собрать
- ・組み立てバリエーションの選択
- 选择你喜欢的拼装方式







- Standard Bearer Porte-étendard
- · Portaestandartes · Standartenträger
- Alfiere Знаменосец
- スタンダードベアラー。旗手



- ros en Dracofatas
- ancieri del Rancore

- 怨恨枪骑兵





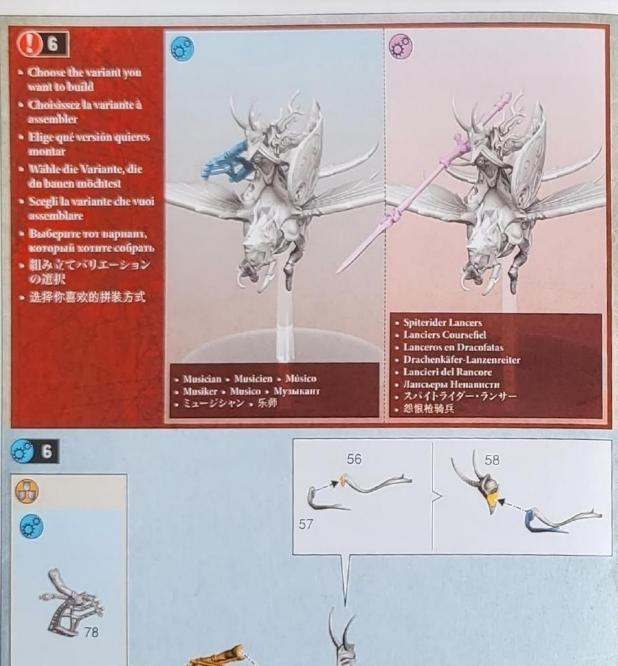


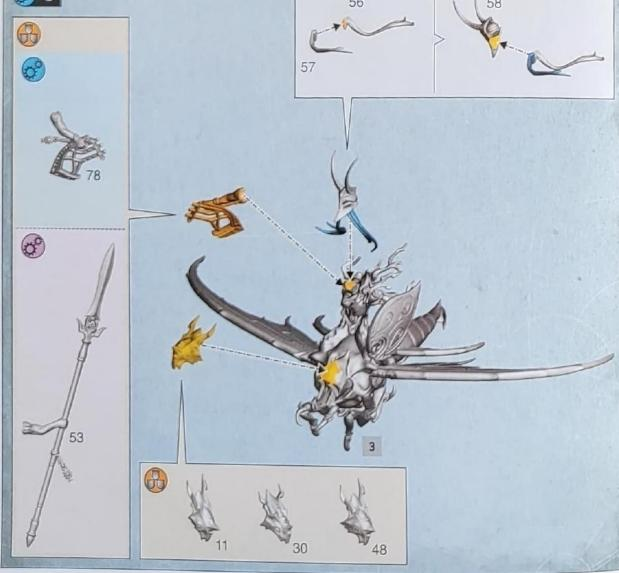


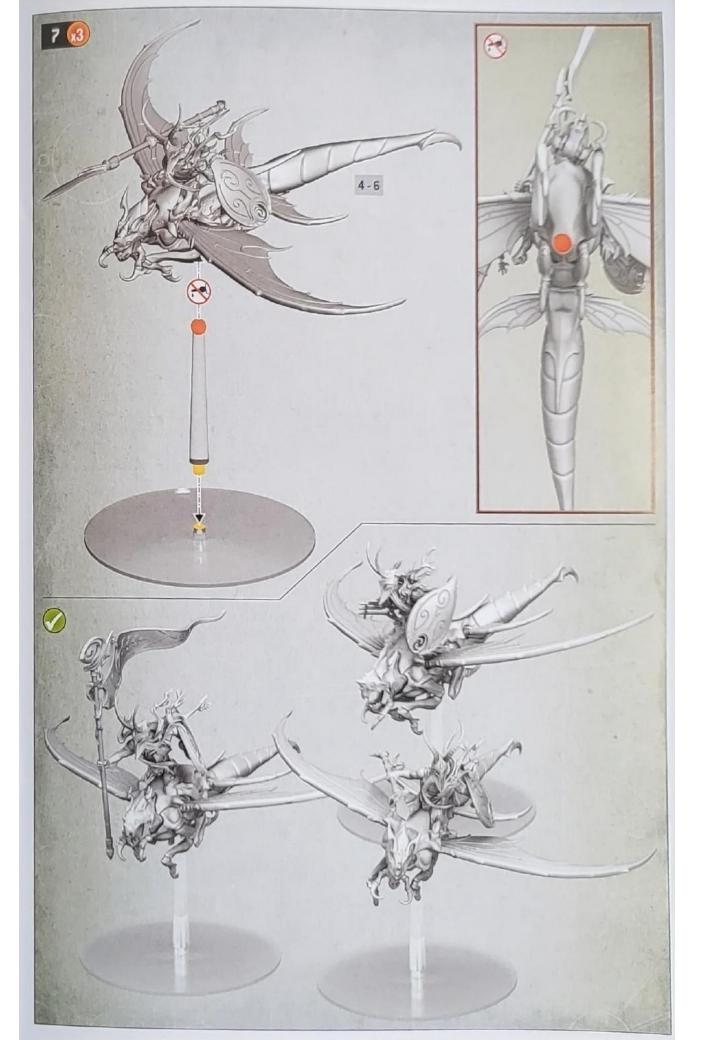















- Elige qué versión quieres montar
- Wähle die Variante, die du bauen möchtest
- Scegli la variante che vuoi assemblare
- Выберите тот вариант, который хотите собрать
- 組み立てバリエーションの選択
- 选择你喜欢的拼装方式



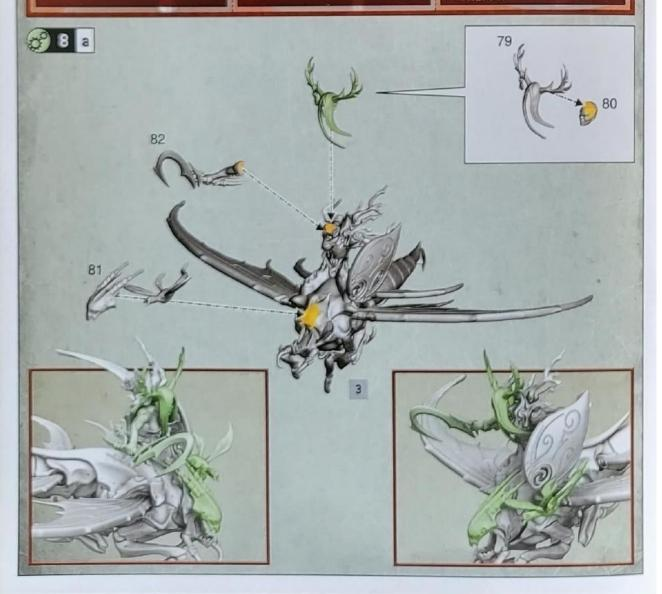


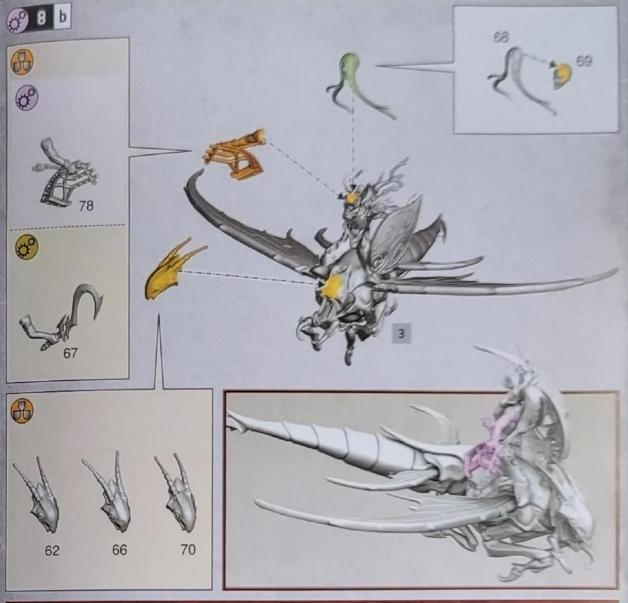


- Musician Musicien Músico Musiker » Musico » Музыкант
- ミュージシャン・乐师



- **Revenant Seekers**
- Veneurs Revenants
- Aparecidos Buscadores
- Sucher-Waldgeister
- Redivivi Inseguitori
- Призраки Ловчиеレヴェナント・シーカ幽魂搜寻者







- · Choose the variant you want to build
- Choisissez la variante à assembler
- · Elige qué versión quieres montar
- · Wähle die Variante, die du bauen möchtest
- Scegli la variante che vuoi assemblare
- Выберите тот вариант, который хотите собрать
- ・組み立てバリエーションの選択
- 选择你喜欢的拼装方式



- Musician Musicien Músico
- Musiker Musico Myзыкант ミュージシャン 乐师



- Standard Bearer Porte-étendard
- Portaestandartes Standartenträger
- Alfiere Знаменосец
   スタンダードベアラー 旗手



- Revenant Seekers
   Veneurs Revenants
   Aparecidos Buscadores
- Sucher-Waldgeister
- Redivivi Inseguitori
  Призраки Ловчие
  レヴェナント・シーカー
  幽魂搜寻者

